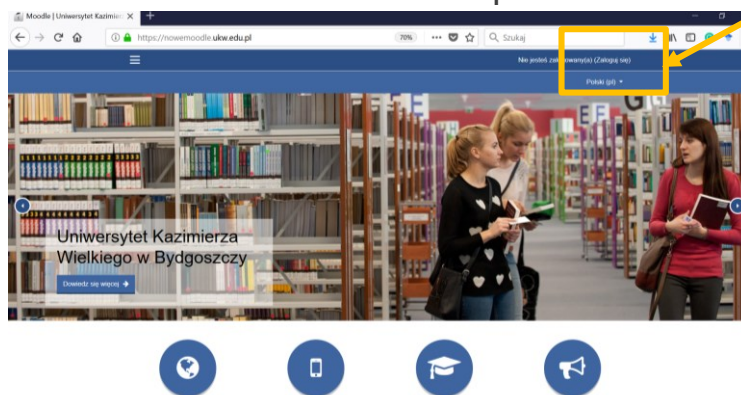


Jak pracować na Moodle'u?

1

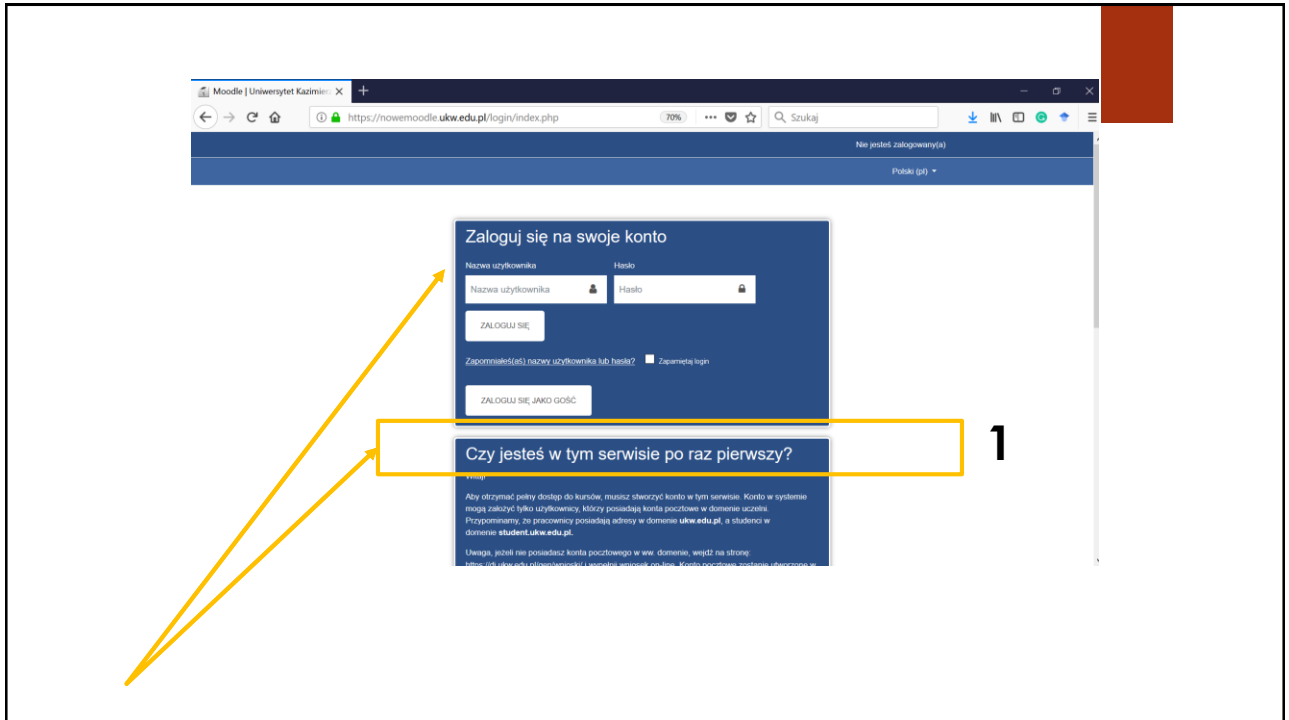
1. Rejestracja

► nowemoodle.ukw.edu.pl



REJESTRACJA I
LOGOWANIE

2



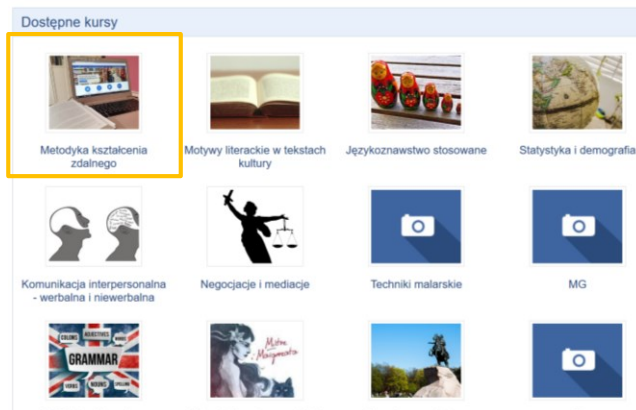
3



4

Wyszukiwanie kursu

WSZYSTKIE KURSY

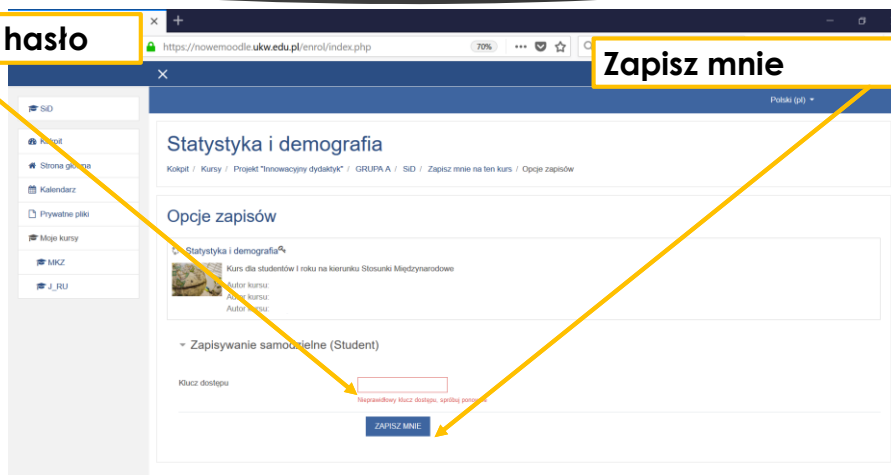


5

Wejście do kursu

Wpisz podane hasło

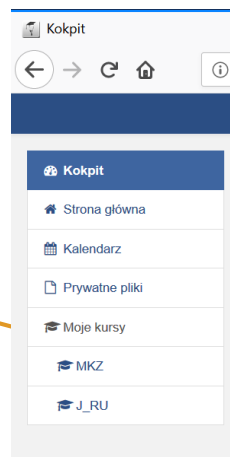
Zapisz mnie



6

Wyszukiwanie kursu – po zapisaniu się

Kurs wyszukujemy w okienku nawigacja



7

Praca na kursie

Ogłoszenia

MODUŁ WPROWADZAJĄCY

Wprowadzenie

Forum aktualności

Program kursu

Zasady pracy


Zasady oceniania

8

Praca na kursie

MODUŁ I: PODSTAWY KSZTAŁCENIA ZDALNEGO

 Materiały ze spotkania tradycyjnego

 Forum dyskusyjne do modułu I


 Czat - moduł I

 Materiał dydaktyczny - moduł I

 Selftest moduł I

 Zadanie - moduł I

 Test sprawdzający - moduł I

 Materiały dodatkowe